

Anleitung für den Aufruf des Geschäftsverteilungsplan mit den Telefondurchwahlen der Finanzämter

Den Link zum Geschäftsverteilungsplan mit den Telefondurchwahlen der Finanzämter finden Sie in deren Internetauftritt. Dieser ist entweder durch die direkte Eingabe der URL des Finanzamtes zu finden (z.B. www.finanzamt-koeln-mitte.de) oder über die URL <https://www.finanzverwaltung.nrw.de/>, **unter der das gewünschte Finanzamt noch auszuwählen ist.**

Mit der Eingabe www.finanzamt-koeln-mitte.de gelangen Sie über die Home-Seite der Finanzverwaltung des Landes Nordrhein-Westfalen automatisch zur **Finanzamt Köln-Mitte.**

Abbildung 1: Direktauswahl der URL eines Finanzamts

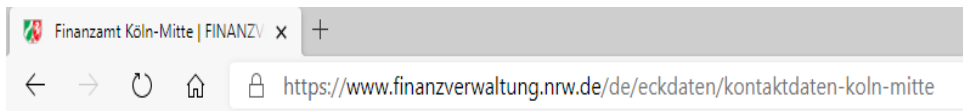
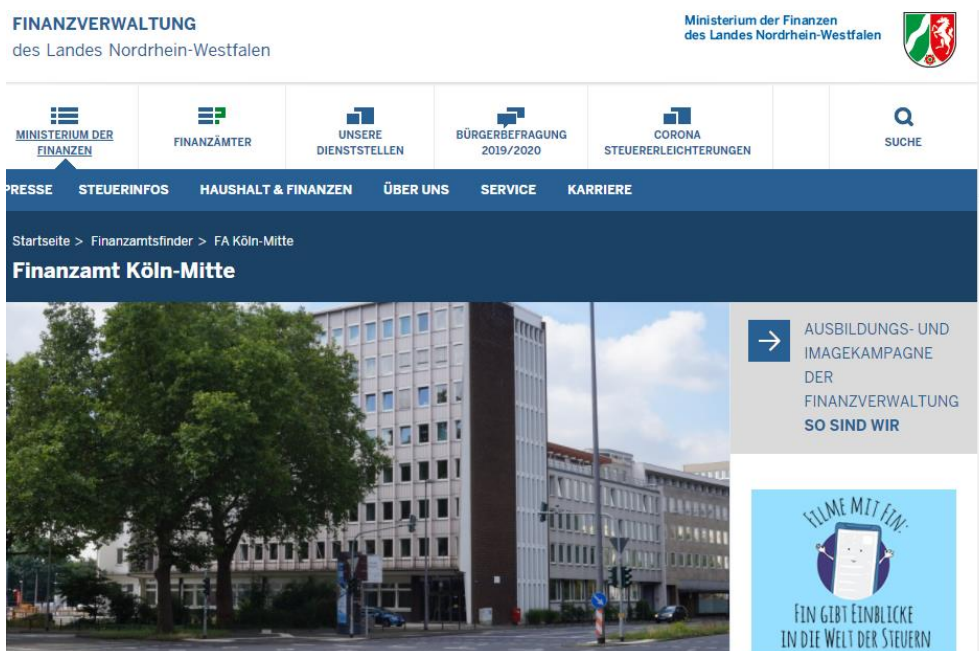


Abbildung 2: Startseite des Internetauftritts Finanzamt Köln-Mitte:



Wenn Sie über www.Finanzverwaltung.nrw.de gehen, müssen Sie das gewünschte Finanzamt noch auswählen oder suchen.

Abbildung 3: Weg über die URL „Finanzverwaltung-nrw“

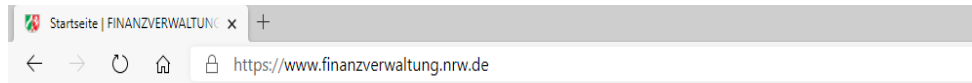


Abbildung 4: Das gewünschte Finanzamt suchen

A screenshot of the 'Finanzamtsfinder' search interface. The top navigation bar includes links for 'MINISTERIUM DER FINANZEN', 'FINANZÄMTER' (circled in red), 'UNSERE DIENSTSTELLEN', 'BÜRGERBEFRAGUNG 2019/2020', and 'CORONA STEUERERLEICHTERUNG'. Below this is a secondary navigation bar with 'PRESSE', 'STEUERINFOS', 'HAUSHALT & FINANZEN', 'ÜBER UNS', 'SERVICE', and 'KARRIERE'. The main content area has a breadcrumb trail 'Startseite > Unsere Dienststellen > Unsere Dienststellen' and the title 'Finanzamtsfinder'. There are two search input fields: 'Finanzamtsname oder Ort' (with 'Köln mitte' entered) and 'Dienststellennummer'. A red arrow points from a callout box 'oder Suche nach Dienststellennummer' to the 'Dienststellennummer' field. Another red arrow points from a callout box 'Suche nach Finanzamtsname' to the 'Finanzamtsname oder Ort' field. A green search button with a magnifying glass icon is at the bottom right.

Haben Sie ein Finanzamt gewählt, so öffnet sich die Startseite, auf der wichtige Eckdaten zum Amt aufgeführt sind. Um zum Geschäftsverteilungsplan mit den Durchwahlen zu gelangen, bitte auf der rechten Seite auf „**Kontakt**“ gehen.

Abbildung 5: Link zum Geschäftsverteilungsplan des Finanzamtes



Nach einem Maus-Klick auf „Geschäftsverteilungsplan“ generiert sich eine Pdf - Datei.

Es öffnet sich eine Zuständigkeitsübersicht in einer synoptischen Darstellung, in der die Stellen aufgeführt sind, deren Zuständigkeit nach **Sach- und Arbeitsgebiete** geregelt sind.

Um in dem Verzeichnis die Suche nach einem bestimmten Bezirk zu beschleunigen, verwenden Sie bitte die Tastenkombination „Strg + f“ oder Lupensymbol.

Sobald sich das Suchfeld öffnet, kann man den gewünschten Steuerbezirk dort eintragen und mit einem Mausklick auf das Feld „weiter“ den Suchlauf starten. Das Suchergebnis wird in der Spalte „Steuerbezirk“ unterlegt dargestellt.

Abbildung 6: Suche nach Steuerbezirk mit der Suchfunktion „Strg + f“

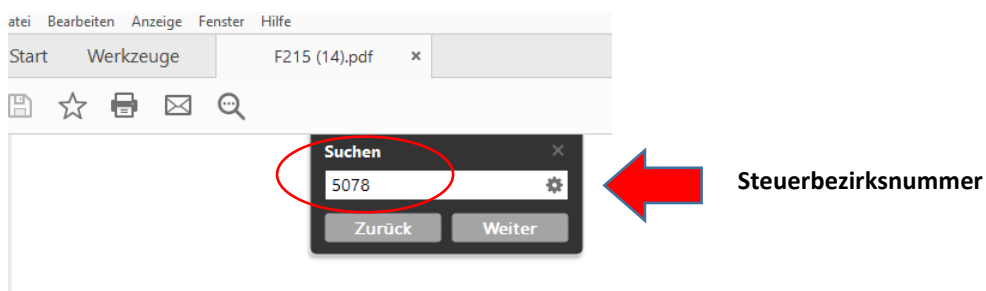


Abbildung 7: Suche nach Steuerbezirk mit der Suchfunktion „Lupe“

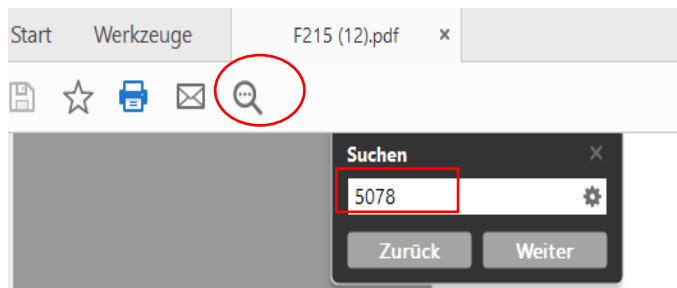


Abbildung 8: Übersicht über die Sach- und Arbeitsgebiete

Finanzamt Köln-Mitte

Stand: 05.10.2020

Übersicht über die Sach- und Arbeitsgebiete

Arbeitsgebiet	BearbeiterIn	Durchwahl	Raum
Veranlagungsbegleitung (Steuerbezirk: 5017-5080, 5182, 5184-5194)			
Veranlagungsbegleitung (Steuerbezirk: 5078-5082)	*	2470	321
Ausbildung Laufbahngruppe 1.2			

Veranlagungsbezirk

Nachwuchskraft Laufbahngruppe 1.2	*	2152	319
Nachwuchskraft Laufbahngruppe 1.2	*	2153	319
Nachwuchskraft Laufbahngruppe 1.2	*	2155	319
Nachwuchskraft Laufbahngruppe 1.2	*	2157	321
Nachwuchskraft Laufbahngruppe 1.2	*	2165	321
Nachwuchskraft Laufbahngruppe 1.2	*	2201	321
Nachwuchskraft Laufbahngruppe 1.2	*	2203	321
Nachwuchskraft Laufbahngruppe 1.2	*	2226	321

Erhebungsbezirk (Vollstreckungsaußendienst und Liqui-Prüfer)

Steuererhebungsaufgaben	*	2209	15
Zur besonderen Verwendung			